



# You Tube

## Prima lezione:

### Categoria:

Divertirsi.

### Descrizione attività:

Cerca e cambia le impostazioni video su Youtube senza un account.

### Obiettivi (Cosa imparerai?)

Alla fine di sta lezione sarai capace di:

- Cercare e trovare video su Youtube.
- Cambiare le impostazioni video.



### Competenze digitali sviluppate:

- Navigare, cercare e filtrare dati, informazioni e contenuti digitali.
- Proteggere I dati personali e la privacy.
- Valutare dati, informazioni e contenuti digitali.

### Di cosa avrai bisogno?

- Computer (portatile o fisso) o di un telefonino di ultima generazione



- Di un accesso ad Internet (alla rete)
- Di un browser (es. Chrome, Firefox)

Strumenti periferici:


- Casse
- Cuffie/cuffiette

### **Pubblico:**

Adulti con basse competenze di navigazione in rete.


**Tempo necessario:** 20 minuti.

**Prima di iniziare abbiamo bisogno di essere sicuri che l'utente abbia:**



- Il materiale necessario.
- L'abilità di utilizzare le funzioni base di un computer o di un telefonino di ultima generazione.
- Di un accesso ad Internet.

### **Livello di difficoltà:**



**Altre piattaforme/portali di video in rete :**

- Vimeo

vimeo

- DailyMotion

dailymotion

### Sicurezza in rete

- La navigazione in rete richiede la protezione contro i virus. Per la protezione è richiesto un programma antivirus!
- Presta attenzione ai diritti d'autore riguardanti l'utilizzo e la condivisione dei materiali digitali.
- Condivisione dei video, senza il permesso delle persone che ne appaiono all'interno, è un'offesa ed è sanzionabile.
- Evitare video illegali e proibiti.
- Proteggere te stesso contro le notizie false.

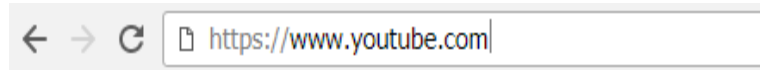


**PASSAGGI**

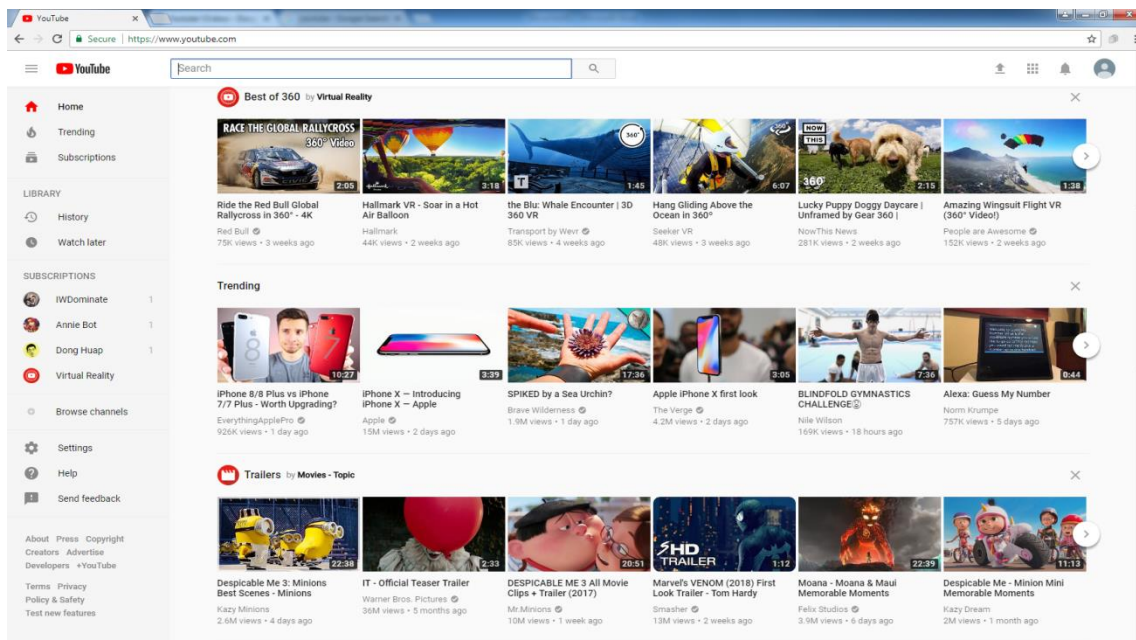
1. Aprire un browser (es. **Google Chrome**) cliccando due volte sull'icona.



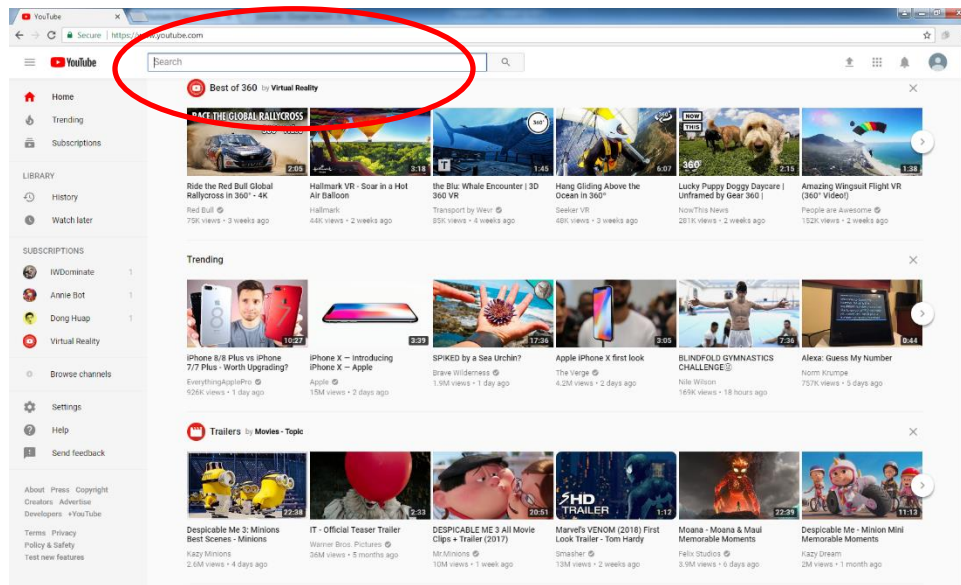
2. Digitare l'indirizzo YouTube ([www.youtube.com](https://www.youtube.com)), come mostrato nell'immagine a destra.



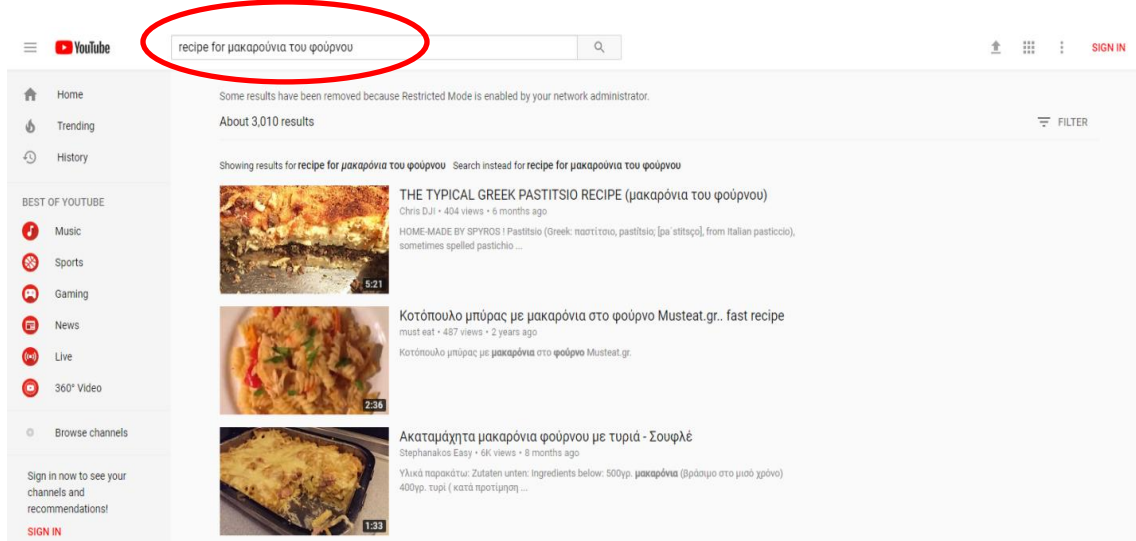
3. Attraverso il browser sarai ridiretto sul sito di YouTube, con il logo distintivo.



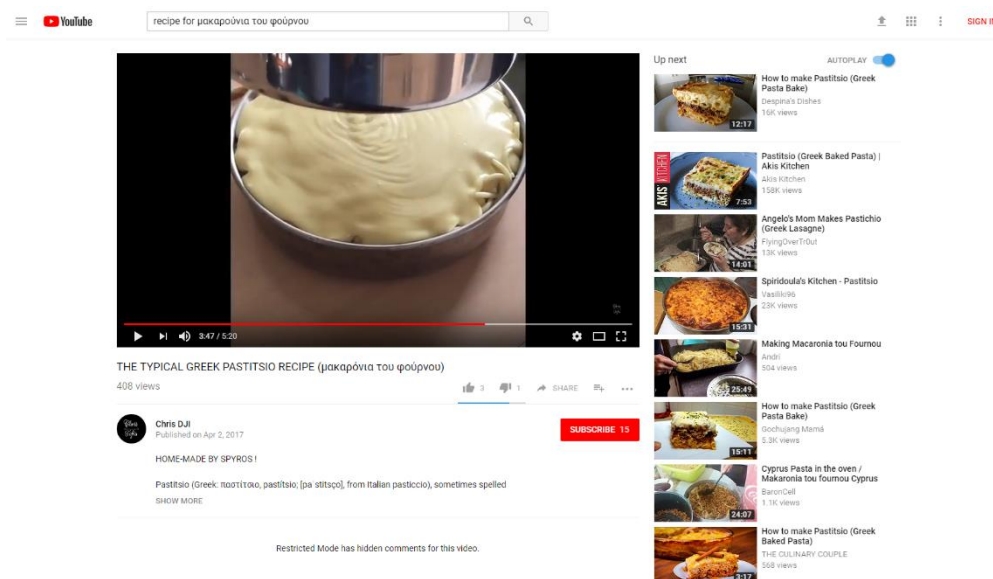
4. Per cercare un video, digitare il titolo nel campo di ricerca della pagina:



5. Dopo la tua ricerca apparirà il numero di video relativo al testo scritto nella barra di ricerca (come nell'esempio sotto stiamo cercando il "pasticcio" e il numero di video apparsi, presentando il processo del cibo)




6. Clicca sul video che vorresti guardare:



## 7. Alcune azioni e impostazioni da avere in mente quando stai guardando un video sono le seguenti:

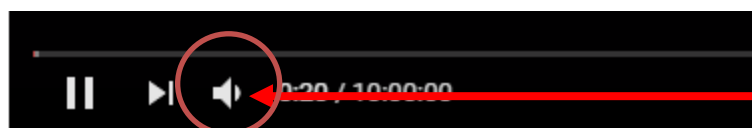
- Per mettere in pausa un video cliccare sull'icona "pausa" e cliccare ancora per farlo ripartire



- Per procedere al video seguente cliccare sull'icona presentata nell'immagine sotto:



- Per cambiare il volume scegliere l'icona dell'altoparlante:





- Per vedere a schermo intero scegliere l'icona cerchiata sottostante:

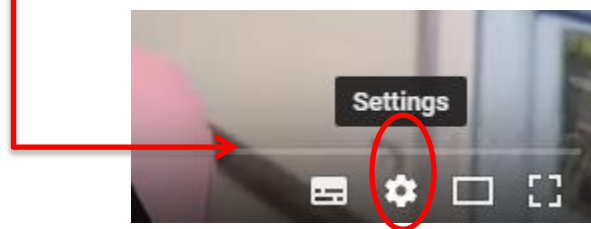


- Per la modalità cinema cliccare sull'icona a fianco dell'icona per lo schermo intero, come nell'immagine sotto:

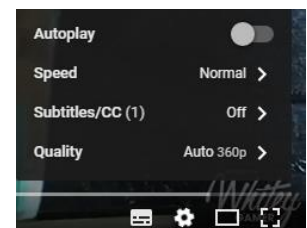


- Per impostazioni relative a:
  - Qualità immagine video
  - Velocità video
  - Per attivare le annotazioni
  - Riproduzione automatica

**Cliccare sulla icona dell'impostazioni**



Modifica le impostazioni secondo le tue esigenze (sottotitoli, velocità, ecc)



## Valutazione sulla lezione

Obbiettivi	Sì	No
Sono in grado di andare sulla pagine Youtube per cercare un video?		
Sono in grado di usare Youtube, per cercare un video con determinati criteri?		
Sono in grado di mettere in pausa un video su Youtube?		
Sono in grado di guardare un video a schermo intero?		
Sono in grado di cambiare le impostazioni video per i sottotitoli, velocità, ecc.. su Youtube?		